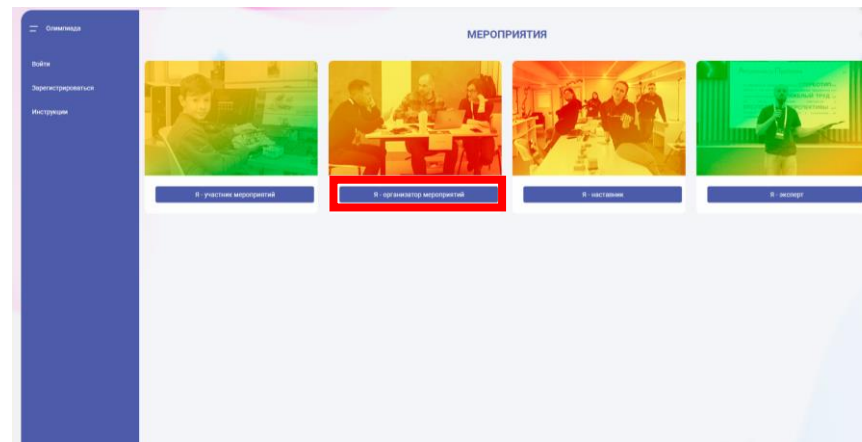


ИНСТРУКЦИЯ – ОРГАНИЗАТОР – РЕГИСТРАЦИЯ

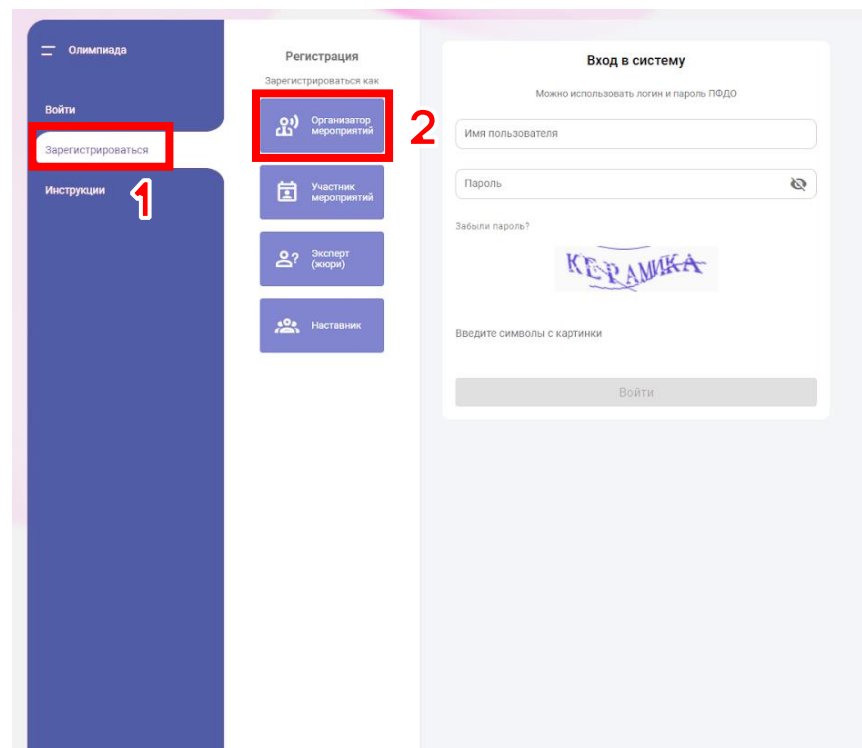
1



На странице авторизации
выберите карточку
«Я — организатор мероприятий»

или

пункт «Зарегистрироваться»
и карточку «организатор
мероприятий»



Выберите свой регион и муниципалитет.

Для поиска своего региона и/или муниципалитета можно воспользоваться строкой поиска.

The image displays two screenshots of a web application interface for organizing registration. The interface is titled 'Олимпиада' (Olympiad) and 'РЕГИСТРАЦИЯ ОРГАНИЗАЦИИ' (Organization Registration). The left sidebar contains links for 'Войти' (Login), 'Зарегистрироваться' (Register), and 'Инструкции' (Instructions). The main content area is divided into two sections: 'Поиск региона' (Region Search) and 'Поиск муниципалитета' (Municipality Search). In the first screenshot, the 'Поиск региона' section shows a list of regions with radio buttons next to them. In the second screenshot, the 'Поиск региона' section shows a search bar with 'Московская область' (Moscow Region) selected, highlighted by a red box. The 'Поиск муниципалитета' section shows a search bar with 'Городской округ Черноголовка' (City District of Chernogolovka) selected, also highlighted by a red box. At the bottom of each section are 'Назад' (Back) and 'Далее' (Next) buttons.

Введите действительный адрес электронной почты и введите символы с картинки.

! Запомните почту, на которую вы регистрируетесь, она понадобится вам на протяжении всех этапов проведения мероприятия.

! На один адрес электронной почты можно зарегистрировать несколько учетных записей: как организаций, так и участников мероприятия. Пользуйтесь этой возможностью для централизованной регистрации участников мероприятия, если у них нет своих электронных почт.

Олимпиада

РЕГИСТРАЦИЯ ОРГАНИЗАЦИИ

Укажите email, на который будет отправлено письмо с дальнейшими инструкциями для регистрации заявки

Email

Подтвердите Email

Введите символы с картинки

Назад Завершить

Олимпиада

РЕГИСТРАЦИЯ ОРГАНИЗАЦИИ

Укажите email, на который будет отправлено письмо с дальнейшими инструкциями для регистрации заявки

Email

Nauchimonline4@gmail.com

Подтвердите Email

Nauchimonline4@gmail.com

Введите символы с картинки

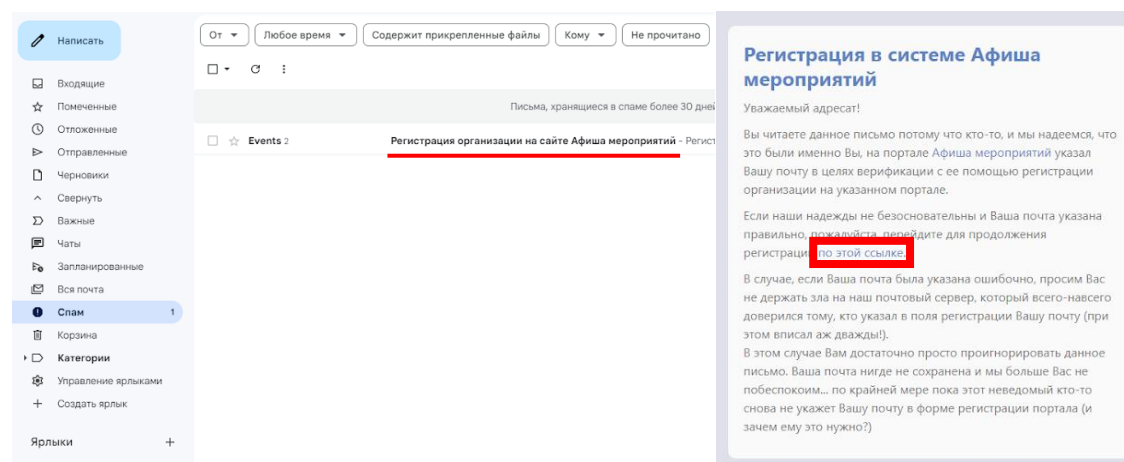
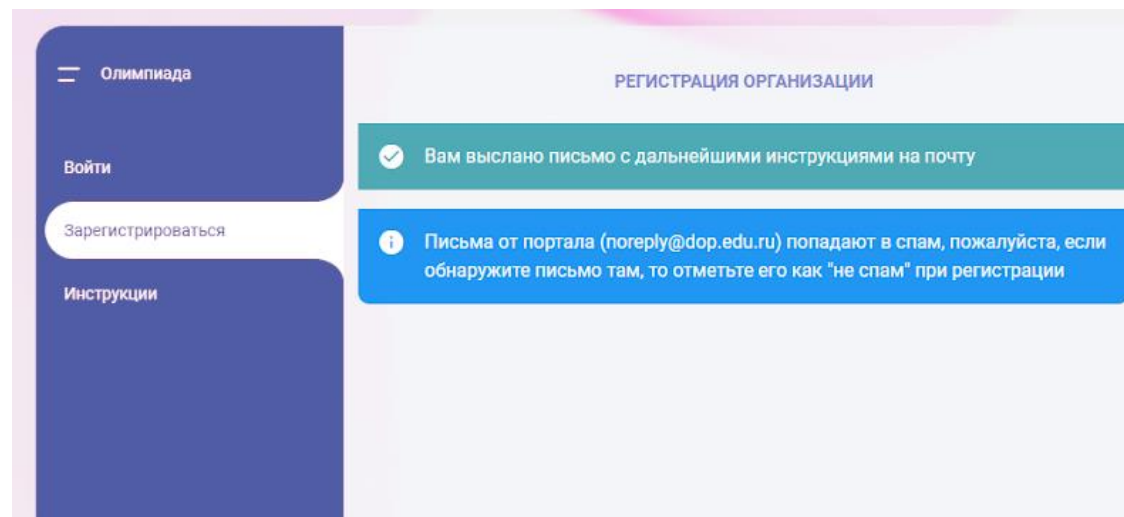
МОЛЬБЕРТ

МОЛЬБЕРТ

Назад Завершить

Проверьте свой электронный почтовый ящик: на указанный адрес придет письмо с подтверждением и ссылкой для продолжения регистрации.

! Иногда письмо с подтверждением приходит с задержкой или попадает в Спам.



ИНСТРУКЦИЯ – ОРГАНИЗАТОР – РЕГИСТРАЦИЯ

5

Заполните информацию об организации.

! Если ввести ИНН существующей организации — некоторые поля заполнятся автоматически.

Проверьте и укажите:

- Имя пользователя — логин (может содержать латинские буквы, цифры и нижнее подчеркивание)
- ФИО контактного лица
- Пароль (запомните и сохраните его где-то)
- Символы с картинки

Ознакомьтесь с пользовательским соглашением и примите его, поставив галочку.

Нажмите «Отправить заявку».

РЕГИСТРАЦИЯ ОРГАНИЗАЦИИ

ИНН:

Имя пользователя:

Краткое наименование организации:

Полное наименование организации:

ФИО руководителя организации:

Контактное лицо организации:

Фактический адрес организации:

Юридический адрес организации:

Пароль:

Подтвердите пароль:

РЕГИСТРАЦИЯ ОРГАНИЗАЦИИ

ИНН:

Имя пользователя:

Краткое наименование организации:

Полное наименование организации:

ФИО руководителя организации:

Контактное лицо организации:

Фактический адрес организации:

Юридический адрес организации:

Пароль:

Подтвердите пароль:

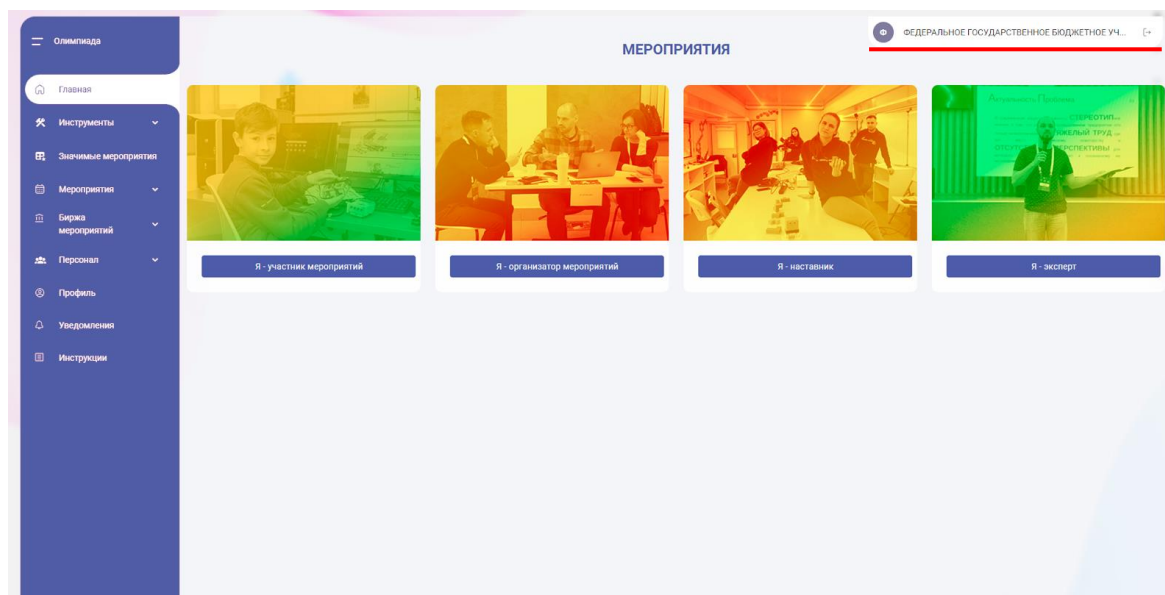
☒ Я принимаю условия пользовательского соглашения

Отправить заявку

Регистрация организации на платформе успешно завершена!

Следующий шаг зависит от статуса вашей организации в Олимпиаде.

Посмотрите на следующей странице какую инструкцию выбрать дальше.



РЕГИОНАЛЬНЫЙ ОПЕРАТОР:

Сообщите федеральному оператору в рабочем порядке на почту bo@fedcdo.ru о регистрации организации.

После назначения создавайте региональное мероприятие.

Инструкция:

Региональный оператор — создание регионального мероприятия.

МУНИЦИПАЛЬНЫЙ ОПЕРАТОР:

Ждите назначения от регионального оператора и создавайте Муниципальное мероприятие.

Инструкция:

Муниципальный оператор — создание муниципального мероприятия.

ШКОЛЬНЫЙ ОПЕРАТОР:

Ждите создания муниципального мероприятия на бирже и создавайте школьное мероприятие.

Инструкция:

Школьный оператор — создание школьного мероприятия.